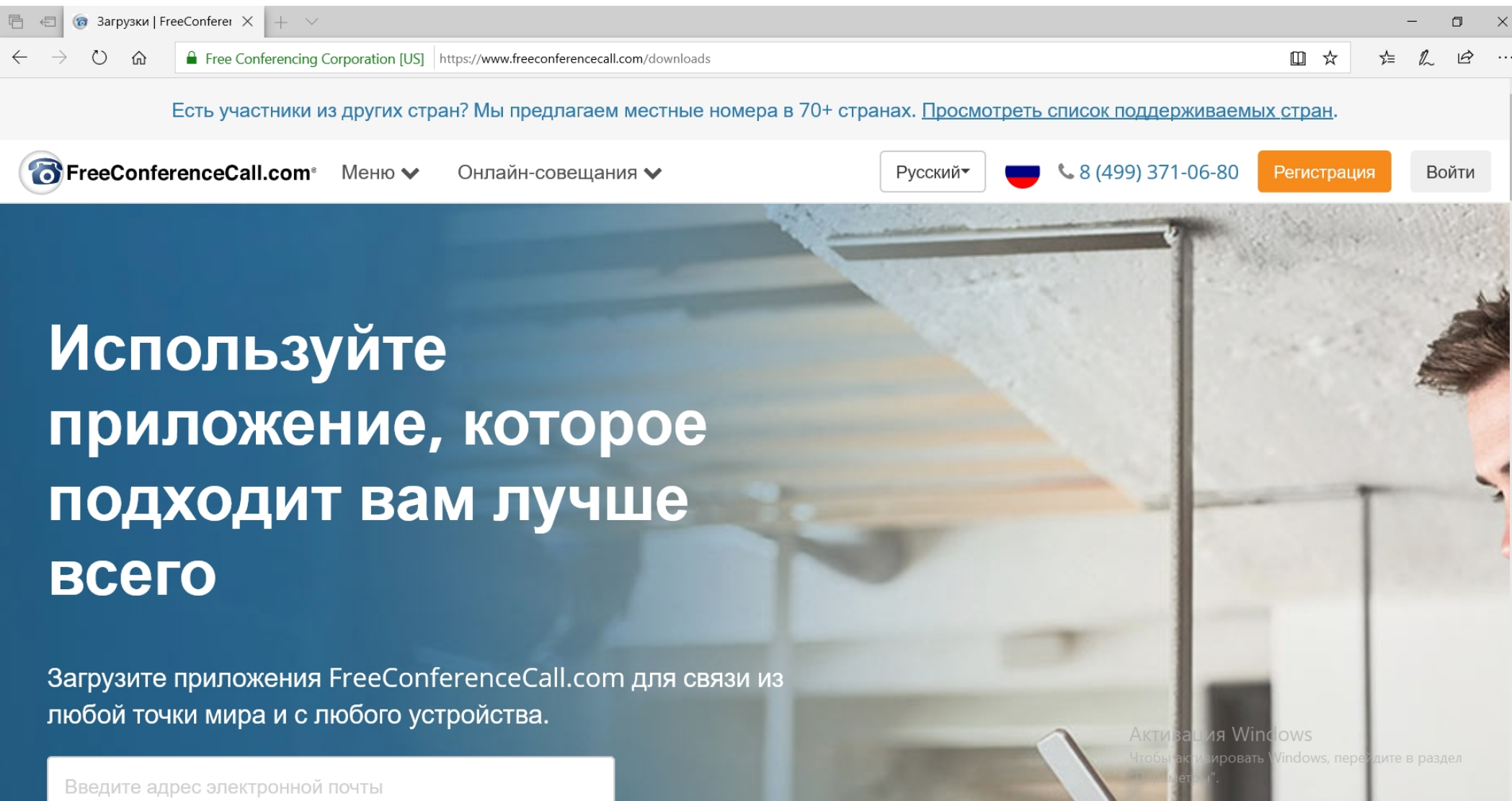


# Настройка FreeConferenceCall на компьютере с операционной системой Windows



# Заходим на сайт



Ссылка: <https://www.freeconferencecall.com/downloads>

# Листаем вниз до ссылок на файлы для загрузки

Загрузки | FreeConferenceCall.com

libreoffice change presentat

Free Conferencing Corporation [US] | <https://www.freeconferencecall.com/downloads>


Есть участники из других стран? Мы предлагаем местные номера в 70+ странах. [Просмотреть список поддерживаемых стран.](#)

FreeConferenceCall.com® Меню ▼ Онлайн-совещания ▼

Русский ▼ 8 (499) 371-06-80 Регистрация Войти

## Правильные загрузки для вашего устройства

Ноутбук в Лос-Анджелесе? Мобильный в Москве? ПК в Дубае? Планшет в Тайбэе? Никаких проблем! Приложения FreeConferenceCall.com доступны для широкого круга устройств, включая видеоконференции и демонстрацию экрана на Mac® и ПК. Подробнее о [системных требованиях](#).




### macOS®

Предпочитаете Mac? Выберите предпочтительный веб-браузер и станьте виртуозом виртуальных совещаний с приложением для Mac.

[Системные требования для Mac](#)

[Скачать для macOS](#)




### Windows

Вы сторонник Windows® ПК? Используйте любой веб-браузер для организации онлайн-совещаний или присоединения к чужим совещаниям с функциями видео, аудио или демонстрации экрана.

[Системные требования для Windows](#)

[Скачать для Windows](#)

[Скачать .MSI версию](#)



### Linux

Вам нравится этот милый маленький пингвин от Linux®? Организуйте собственные онлайн-совещания или присоединяйтесь к совещаниям коллег с приложением для Linux.

[Системные требования для Linux](#)

[Скачать для Linux](#)

Активация Windows  
Чтобы активировать Windows, перейдите в раздел "Параметры".

Та же страница-  
<https://www.freeconferencecall.com/downloads>

# Качаем .MSI версию файла

FreeConferenceCall.com Меню Онлайн-совещания Русский 8 (499) 371-06-80 Регистрация Войти

## Правильные загрузки для вашего устройства

Ноутбук в Лос-Анджелесе? Мобильный в Москве? ПК в Дубае? Планшет в Тайбэе? Никаких проблем! Приложения FreeConferenceCall.com доступны для широкого круга устройств, включая видеоконференции и демонстрацию экрана на Mac® и ПК. Подробнее о [системных требованиях](#).

### macOS®

Предпочитаете Mac? Выберите предпочтительный веб-браузер и станьте виртуозом виртуальных совещаний с приложением для Mac.

[Системные требования для Mac](#)

[Скачать для macOS](#)

### Windows

Вы сторонник Windows® ПК? Используйте любой веб-браузер для организации онлайн-совещаний или присоединения к чужим совещаниям с функциями видео, аудио или демонстрации экрана.

[Системные требования для Windows](#)

[Скачать для Windows](#)

[Скачать .MSI версию](#)

### Linux

Вам нравится этот милый маленький пингвин от Linux®? Организуйте собственные онлайн-совещания или присоединяйтесь к совещаниям коллег с приложением для Linux.

[Системные требования для Linux](#)

[Скачать для Linux](#)

Активация Windows. Чтобы активировать Windows, перейдите в раздел "Параметры".

<https://www.freeconferencecall.com/downloads>

ПРОЦЕДУРА ЗАГРУЗКИ  
НЕМНОГО ОТЛИЧАЕТСЯ В  
ЗАВИСИМОСТИ ОТ  
ПРИЛОЖЕНИЯ ДЛЯ РАБОТЫ В  
ИНТЕРНЕТЕ



# 1) MICROSOFT EDGE



# При нажатии на ссылку появляется меню

FreeConferenceCall.com Меню ▼ Онлайн-совещания ▼ Русский 8 (499) 371-06-80 Регистрация Войти

## Правильные загрузки для вашего устройства

Ноутбук в Лос-Анджелесе? Мобильный в Москве? ПК в Дубае? Планшет в Тайбэе? Никаких проблем! Приложения FreeConferenceCall.com доступны для широкого круга устройств, включая видеоконференции и демонстрацию экрана на Mac® и ПК. Подробнее о [системных требованиях](#).

### macOS®

Предпочитаете Mac? Выберите предпочтительный веб-браузер и станьте виртуозом виртуальных совещаний с приложением для Mac.

[Системные требования для Mac](#)

Скачать для macOS

### Windows

Вы сторонник Windows® ПК? Используйте любой веб-браузер для организации онлайн совещаний или присоединения к чужим совещаниям с функциями видео, аудио или демонстрации экрана.

[Системные требования для Windows](#)

Скачать для Windows

### Linux

Вам нравится этот милый маленький пингвин от Linux®? Организуйте собственные онлайн-совещания или присоединяйтесь к совещаниям коллег с приложением для Linux.

[Системные требования для Linux](#)

Скачать для Linux

Активация Windows  
Чтобы активировать Windows, перейдите в раздел "Параметры".

Что следует сделать с FCCMasterInstaller.msi (8.6 МБ)?  
Из: storage.carrierx.com

Выполнить Сохранить ^ Отмена X

Нажимаем "Сохранить"

# Ждем окончания загрузки

FreeConferenceCall.com Меню ▾ Онлайн-совещания ▾ Русский 8 (499) 371-06-80 Регистрация Войти

## Правильные загрузки для вашего устройства

Ноутбук в Лос-Анджелесе? Мобильный в Москве? ПК в Дубае? Планшет в Тайбэе? Никаких проблем! Приложения FreeConferenceCall.com доступны для широкого круга устройств, включая видеоконференции и демонстрацию экрана на Mac® и ПК. Подробнее о [системных требованиях](#).

### macOS®

Предпочитаете Mac? Выберите предпочтительный веб-браузер и станьте виртуозом виртуальных совещаний с приложением для Mac.

[Системные требования для Mac](#)

Скачать для macOS

### Windows

Вы сторонник Windows® ПК? Используйте любой веб-браузер для организации онлайн совещаний или присоединения к чужим совещаниям с функциями видео, аудио или демонстрации экрана.

[Системные требования для Windows](#)

Скачать для Windows

### Linux

Вам нравится этот милый маленький пингвин от Linux®? Организуйте собственные онлайн-совещания или присоединяйтесь к совещаниям коллег с приложением для Linux.

[Системные требования для Linux](#)

Скачать для Linux

Активация Windows. Чтобы активировать Windows, перейдите в раздел "Параметры".

Загрузка FCCMasterInstaller (1).msi завершена. Выполнить Открыть папку Просмотр загрузок ×

Жмем "Выполнить"



## 2) INTERNET EXPLORER



# При нажатии на ссылку появляется меню

FreeConferenceCall.com Меню Онлайн-совещания Русский 8 (499) 371-06-80 Регистрация Войти

## Правильные загрузки для вашего устройства

Ноутбук в Лос-Анджелесе? Мобильный в Москве? ПК в Дубае? Планшет в Тайбэе? Никаких проблем! Приложения FreeConferenceCall.com доступны для широкого круга устройств, включая видеоконференции и демонстрацию экрана на Mac® и ПК. Подробнее о [системных требованиях](#).

### macOS®

Предпочитаете Mac? Выберите предпочтительный веб-браузер и станьте виртуозом виртуальных совещаний с приложением для Mac.

[Системные требования для Mac](#)

Скачать для macOS

### Windows

Вы сторонник Windows® ПК? Используйте любой веб-браузер для организации онлайн-совещаний или присоединения к чужим совещаниям с функциями видео, аудио или демонстрации экрана.

[Системные требования для Windows](#)

Скачать для Windows

### Linux

Вам нравится этот милый маленький пингвин от Linux®? Организуйте собственные онлайн-совещания или присоединяйтесь к совещаниям коллег с приложением для Linux.

[Системные требования для Linux](#)

Скачать для Linux


Вы хотите выполнить или сохранить **FCCMasterInstaller.msi** (8,60 МБ) с **storage.carrierx.com**?

⚠ Файл этого типа может причинить вред компьютеру.

Выполнить Сохранить Отмена

Нажимаем “Сохранить”

# Ждем окончания загрузки



Есть участники из других стран? Мы предлагаем местные номера в 70+ странах. [Просмотреть список поддерживаемых стран.](#)



## Правильные загрузки для вашего устройства

Ноутбук в Лос-Анджелесе? Мобильный в Москве? ПК в Дубае? Планшет в Тайбэе? Никаких проблем! Приложения FreeConferenceCall.com доступны для широкого круга устройств, включая видеоконференции и демонстрацию экрана на Mac® и ПК. Подробнее о [системных требованиях](#).



### macOS®

Предпочитаете Mac? Выберите предпочтительный веб-браузер и станьте виртуозом виртуальных совещаний с приложением для Mac.

[Системные требования для Mac](#)

[Скачать для macOS](#)



### Windows

Вы сторонник Windows® ПК? Используйте любой веб-браузер для организации онлайн-совещаний или присоединения к чужим совещаниям с функциями видео, аудио или демонстрации экрана.

[Системные требования для Windows](#)

[Скачать для Windows](#)

[Скачать .MSI версию](#)



### Linux

Вам нравится этот милый маленький пингвин от Linux®? Организуйте собственные онлайн-совещания или присоединяйтесь к совещаниям коллег с приложением для Linux.

[Системные требования для Linux](#)

[Скачать для Linux](#)

Активация Windows

Чтобы активировать Windows, перейдите в раздел



Жмем “Выполнить”

### 3) MOZILA FIREFOX



# При нажатии на ссылку появляется диалоговое окно

The screenshot shows the FreeConferenceCall.com website in a browser. The browser's address bar displays the URL <https://www.freeconferencecall.com/downloads>. The website header includes the logo, navigation links like 'Меню' and 'Онлайн-совещания', and a language selector set to 'Русский'. The main content area promotes the service's availability on various devices, with sections for macOS, Windows, and Linux. Each section features a logo (Apple, Windows, and a penguin for Linux), a brief description, and a 'Скачать' (Download) button. A Windows installer dialog box titled 'Открытие «FCCMasterInstaller.msi»' is overlaid on the Windows section. The dialog contains the text: 'Вы собираетесь открыть: FCCMasterInstaller.msi, являющийся: Windows Installer Package (8,6 МБ) из https://storage.carriex.com. Вы хотите сохранить этот файл?'. It has two buttons: 'Сохранить файл' (Save file) and 'Отмена' (Cancel). A red arrow points to the 'Сохранить файл' button. The footer of the browser shows a Firefox privacy notice and a 'Выбрать, чем мне поделиться' (Choose what I want to share) button.

Зарядки | FreeConferenceCall.com

<https://www.freeconferencecall.com/downloads>

Есть участники из других стран? Мы предлагаем местные номера в 70+ странах. [Просмотреть список поддерживаемых стран.](#)

FreeConferenceCall.com Меню Онлайн-совещания

Русский 8 (499) 371-06-80 Регистрация Войти

Ноутбук в Лос-Анджелесе? Мобильный в Москве? ПК в Дубае? Планшет в Тайбэе? Никаких проблем! Приложения FreeConferenceCall.com доступны для широкого круга устройств, включая видеоконференции и демонстрацию экрана на Mac® и ПК. Подробнее о [системных требованиях](#).

**macOS®**

Предпочитаете Mac? Выберите предпочтительный веб-браузер и станьте виртуозом виртуальных совещаний с приложением для Mac.

[Системные требования для Mac](#)

[Скачать для macOS](#)

**Linux**

Вам нравится этот милый маленький пингвин от Linux®? Организуйте собственные онлайн-совещания или присоединяйтесь к совещаниям коллег с приложением для Linux.

[Системные требования для Linux](#)

[Скачать для Linux](#)

[Скачать .MSI версию](#)

Открытие «FCCMasterInstaller.msi»

Вы собираетесь открыть:

FCCMasterInstaller.msi

являющийся: Windows Installer Package (8,6 МБ)

из <https://storage.carriex.com>

Вы хотите сохранить этот файл?

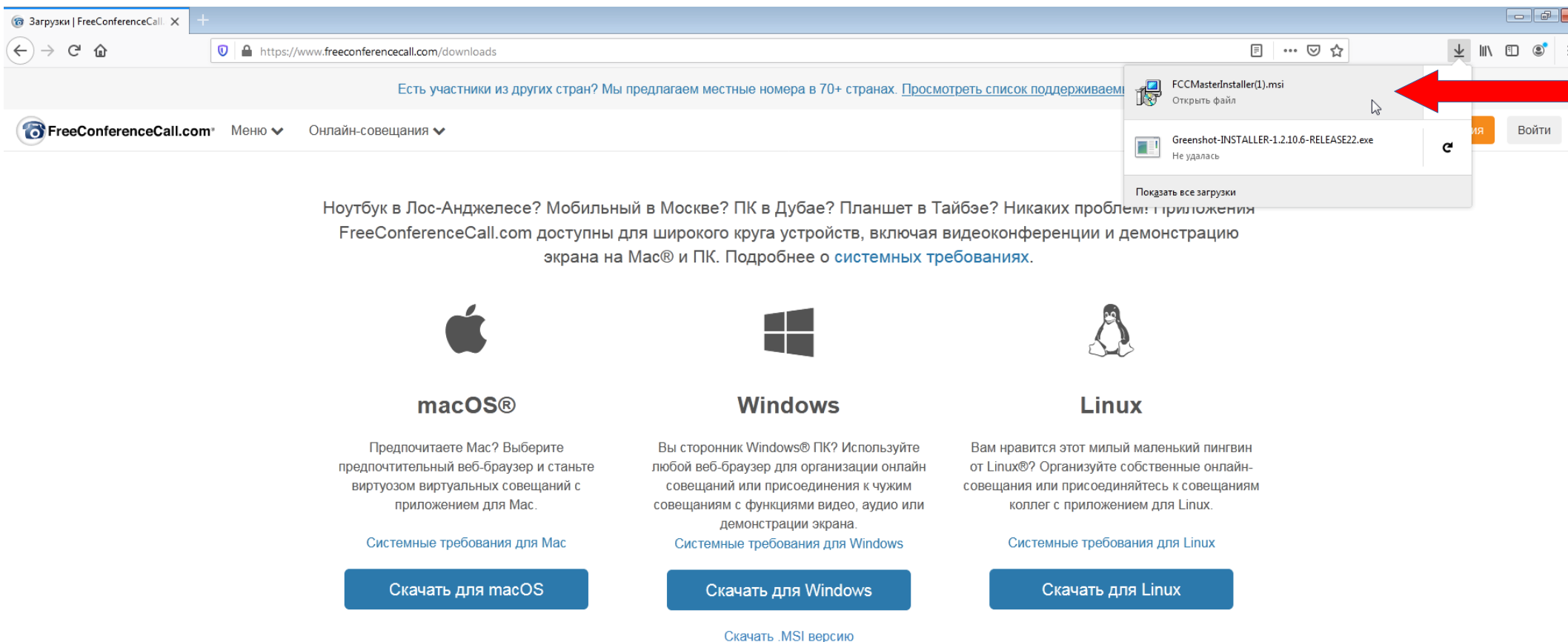
Сохранить файл Отмена

Firefox автоматически отправляет некоторые данные в Mozilla, чтобы мы могли улучшить вашу работу в браузере.

Выбрать, чем мне поделиться

Нажимаем “Сохранить”

# Ждем окончания загрузки



The screenshot shows the FreeConferenceCall.com website's download section. The browser's download manager is open, showing two files: 'FCCMasterInstaller(1).msi' and 'Greenshot-INSTALLER-1.2.10.6-RELEASE22.exe'. A red arrow points to the first file. The website content includes a navigation bar, a main text block about device compatibility, and three columns for macOS, Windows, and Linux, each with a 'Скачать' (Download) button.

Загрузки | FreeConferenceCall.com

Есть участники из других стран? Мы предлагаем местные номера в 70+ странах. [Просмотреть список поддерживаемых стран](#)

FreeConferenceCall.com Меню Онлайн-совещания

Ноутбук в Лос-Анджелесе? Мобильный в Москве? ПК в Дубае? Планшет в Тайбэе? Никаких проблем! Приложения FreeConferenceCall.com доступны для широкого круга устройств, включая видеоконференции и демонстрацию экрана на Mac® и ПК. Подробнее о [системных требованиях](#).

**macOS®**

Предпочитаете Mac? Выберите предпочтительный веб-браузер и станьте виртуозом виртуальных совещаний с приложением для Mac.

[Системные требования для Mac](#)

[Скачать для macOS](#)

**Windows**

Вы сторонник Windows® ПК? Используйте любой веб-браузер для организации онлайн совещаний или присоединения к чужим совещаниям с функциями видео, аудио или демонстрации экрана.

[Системные требования для Windows](#)

[Скачать для Windows](#)

[Скачать .MSI версию](#)

**Linux**

Вам нравится этот милый маленький пингвин от Linux®? Организуйте собственные онлайн-совещания или присоединяйтесь к совещаниям коллег с приложением для Linux.

[Системные требования для Linux](#)

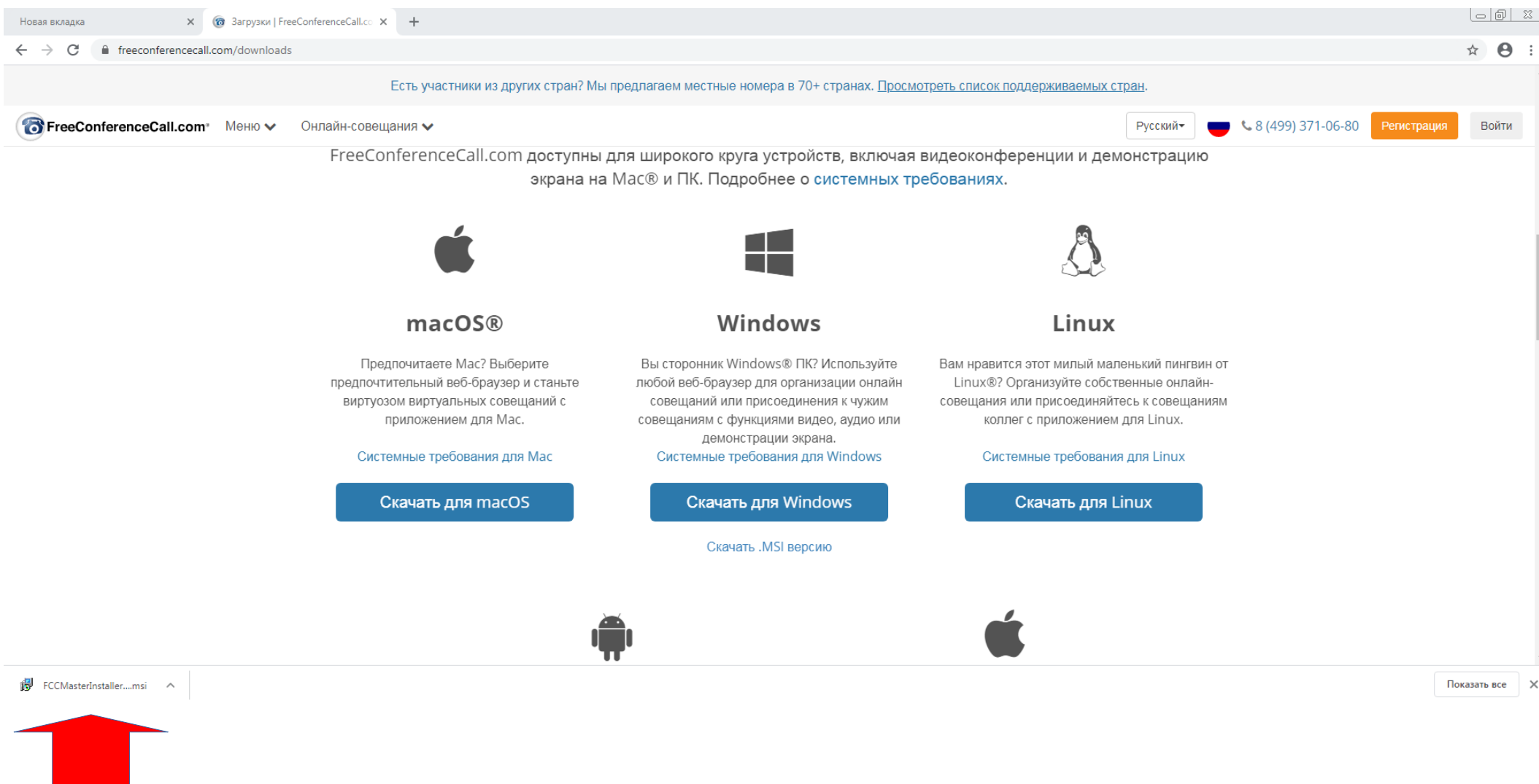
[Скачать для Linux](#)

Щелкаем на скачанный файл из меню Загрузок для запуска установки

## 4) GOOGLE CHROME



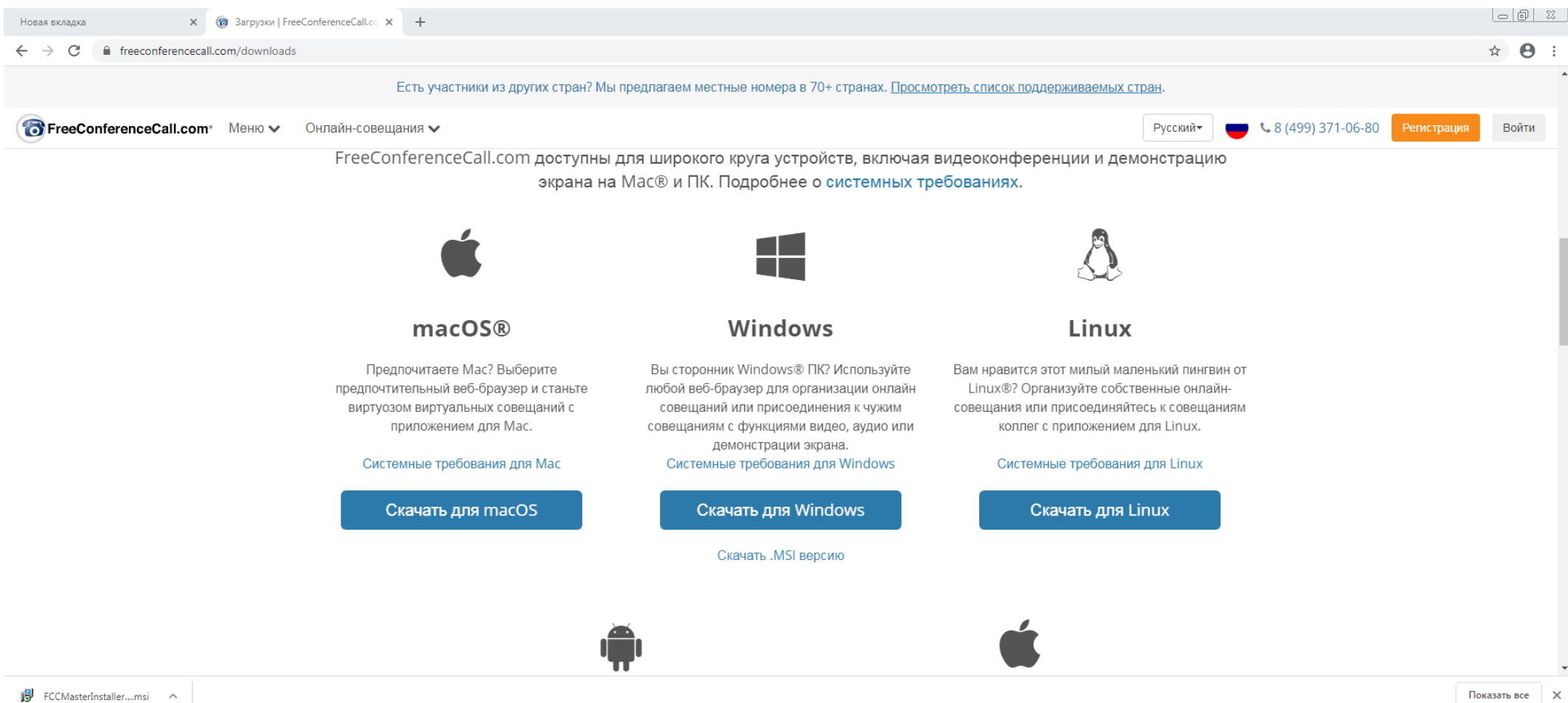
# При нажатии на ссылку появляется панель Загрузок



<https://www.freeconferencecall.com/downloads>



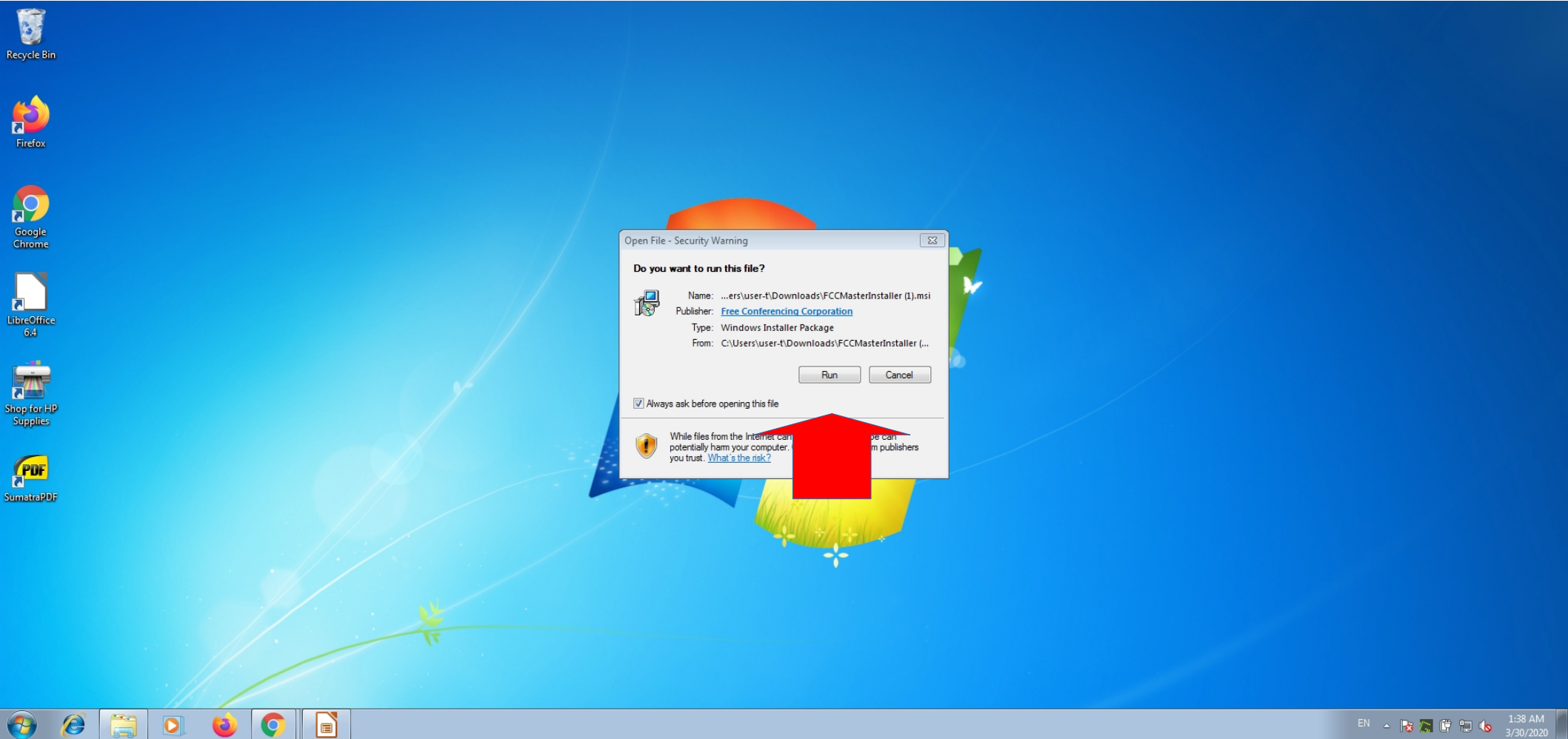
# Ждем окончания загрузки



Щелкаем на скачанный файл из панели Загрузок для запуска установки

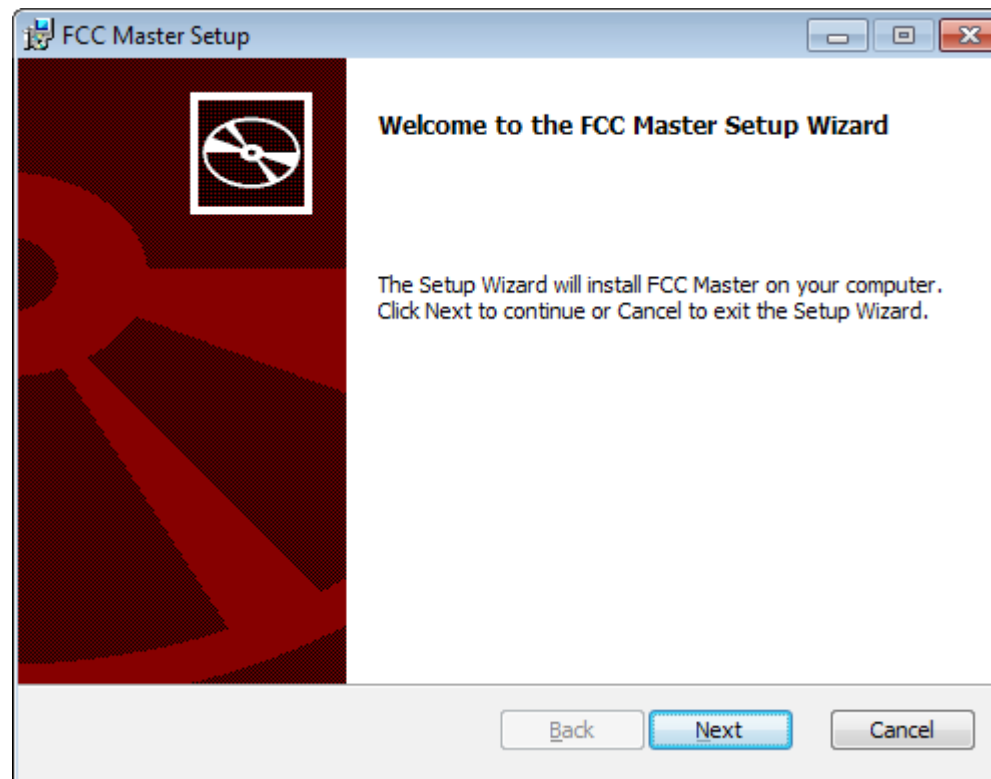
УСТАНОВКА

# После запуска установки появляется диалоговое окно



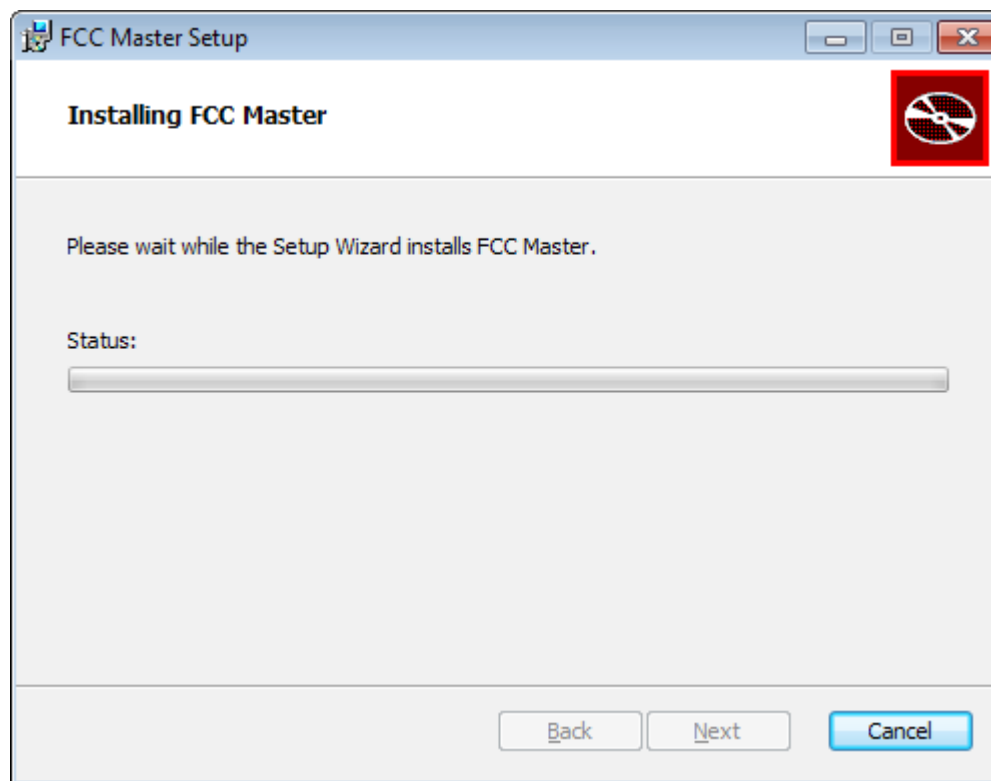
## Нажимаем Run

# Устанавливаем приложение

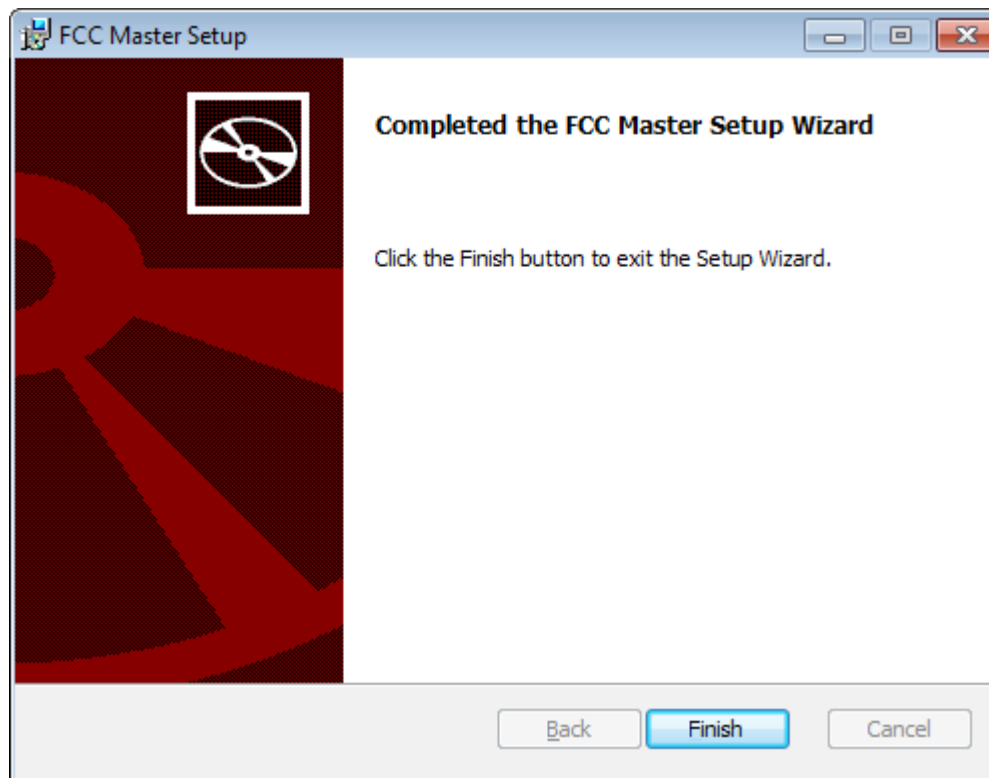


Нажимаем Next

# Ждем окончания установки

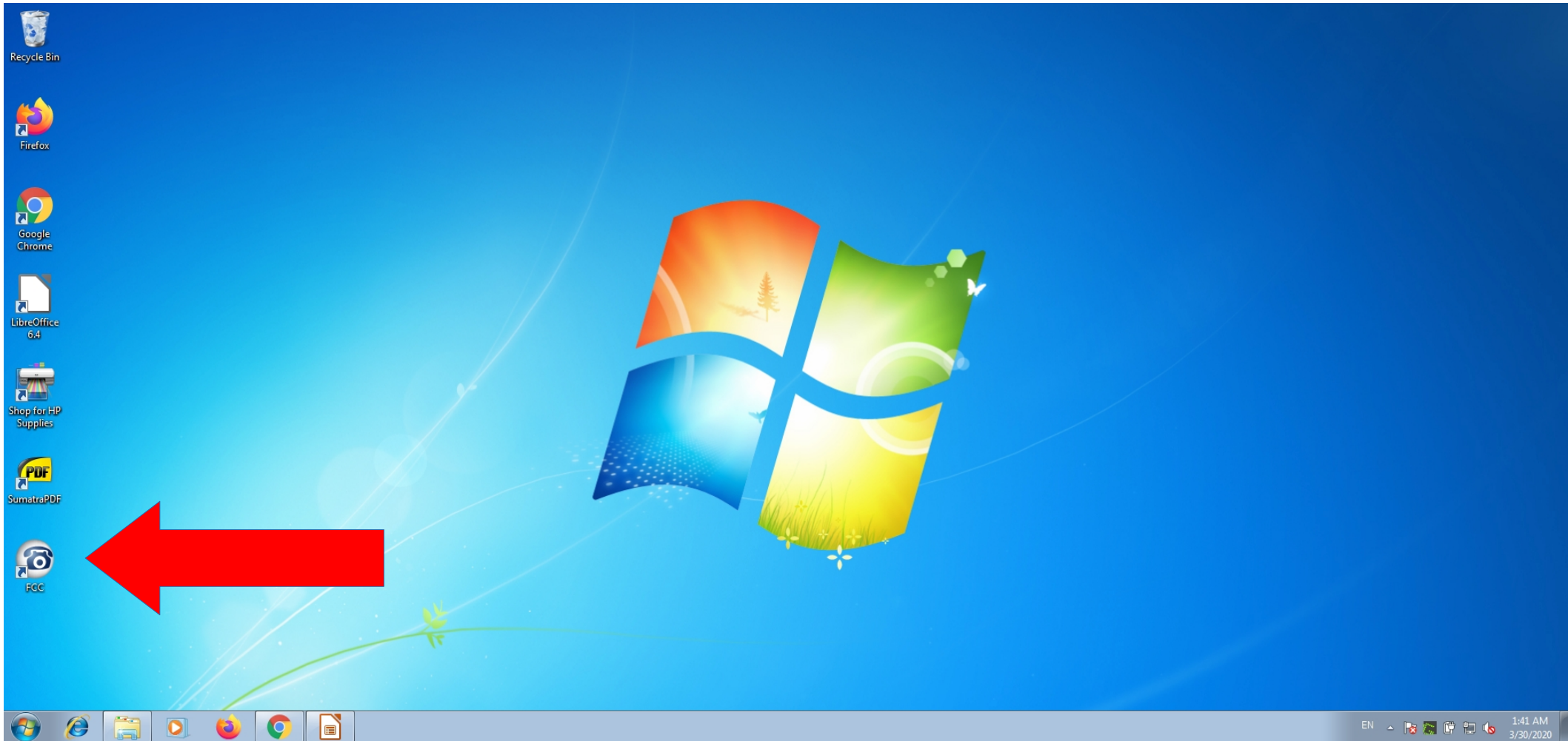


# Ждем окончания установки



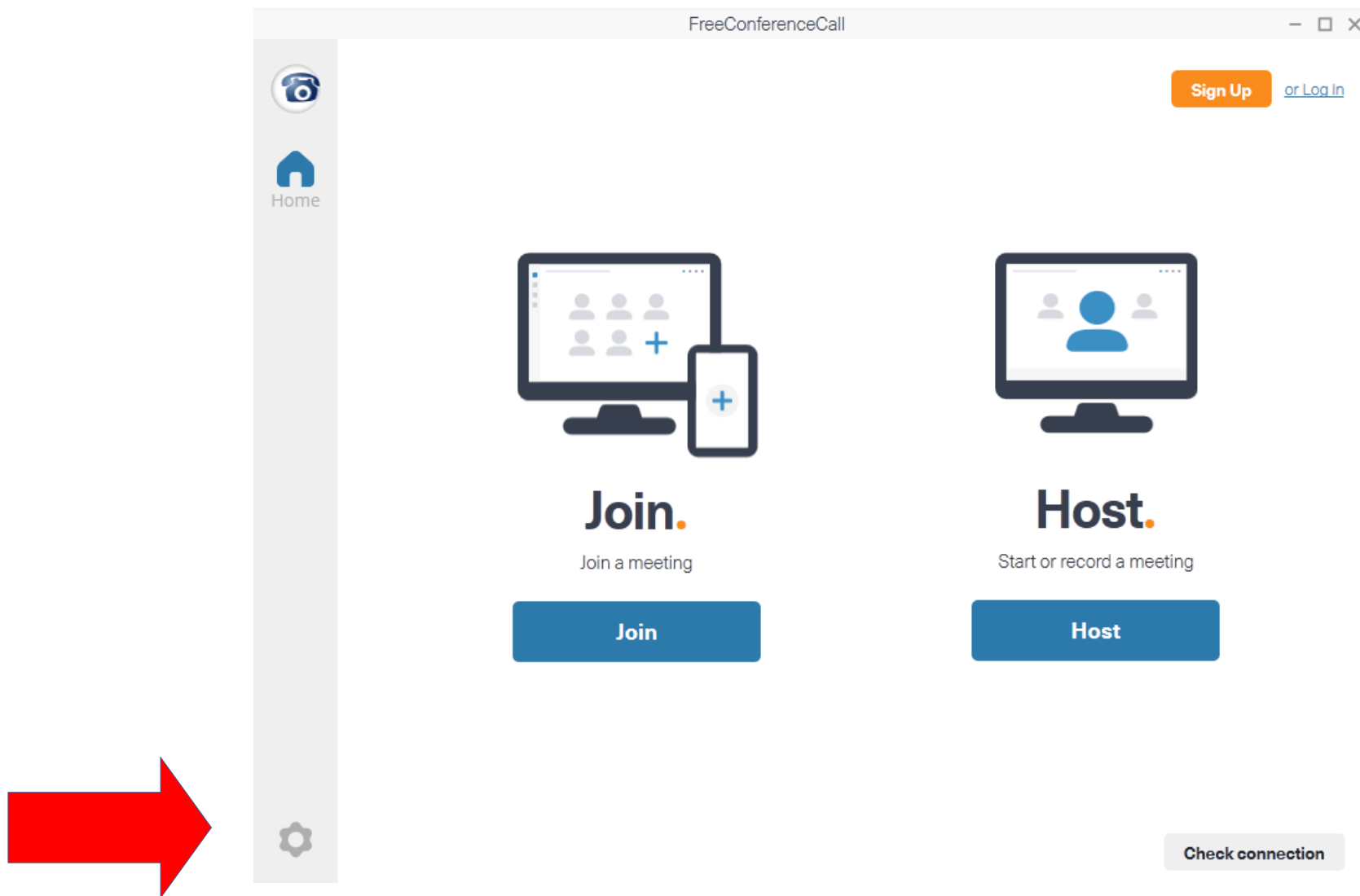
Нажимаем Finish

На рабочем столе появляется иконка



Дважды кликаем, запускаем

# Интерфейс программы





Нажимаем на шестеренку, меняем язык










# В меню выбора языков ищем Русский

FreeConferenceCall

 **Preferences.**

 Home

-  General
-  Profile
-  Audio
-  Video
-  Advanced
-  Updates



### Session identity

Email address

Name

☐ Remember me

### Language

English

### Keyboard shortcuts

☐ Enable shortcuts

Change mute state


Alt + Shift + M

Use pen to annotate (Presenter only)

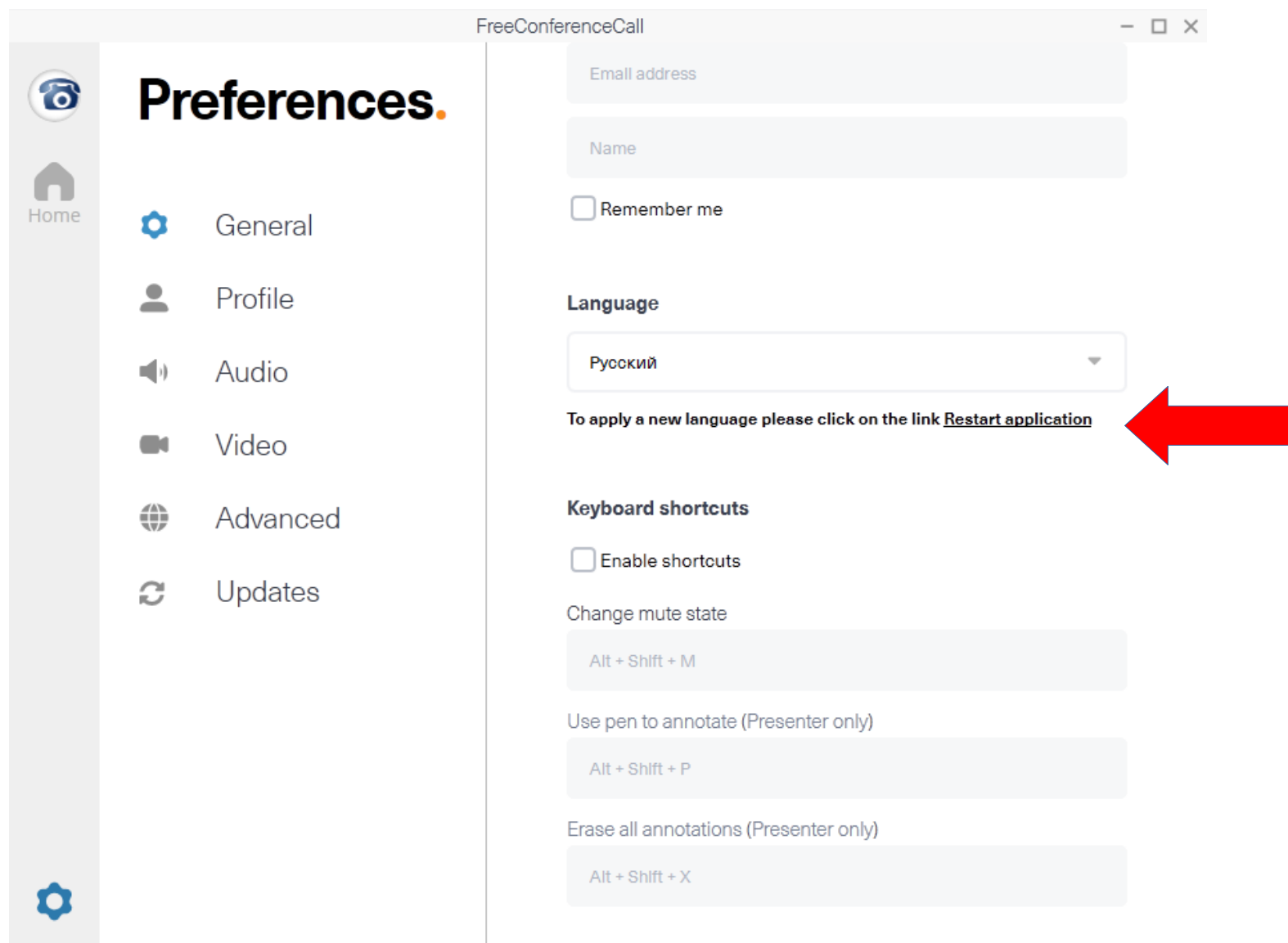
Alt + Shift + P

Erase all annotations (Presenter only)

Alt + Shift + X

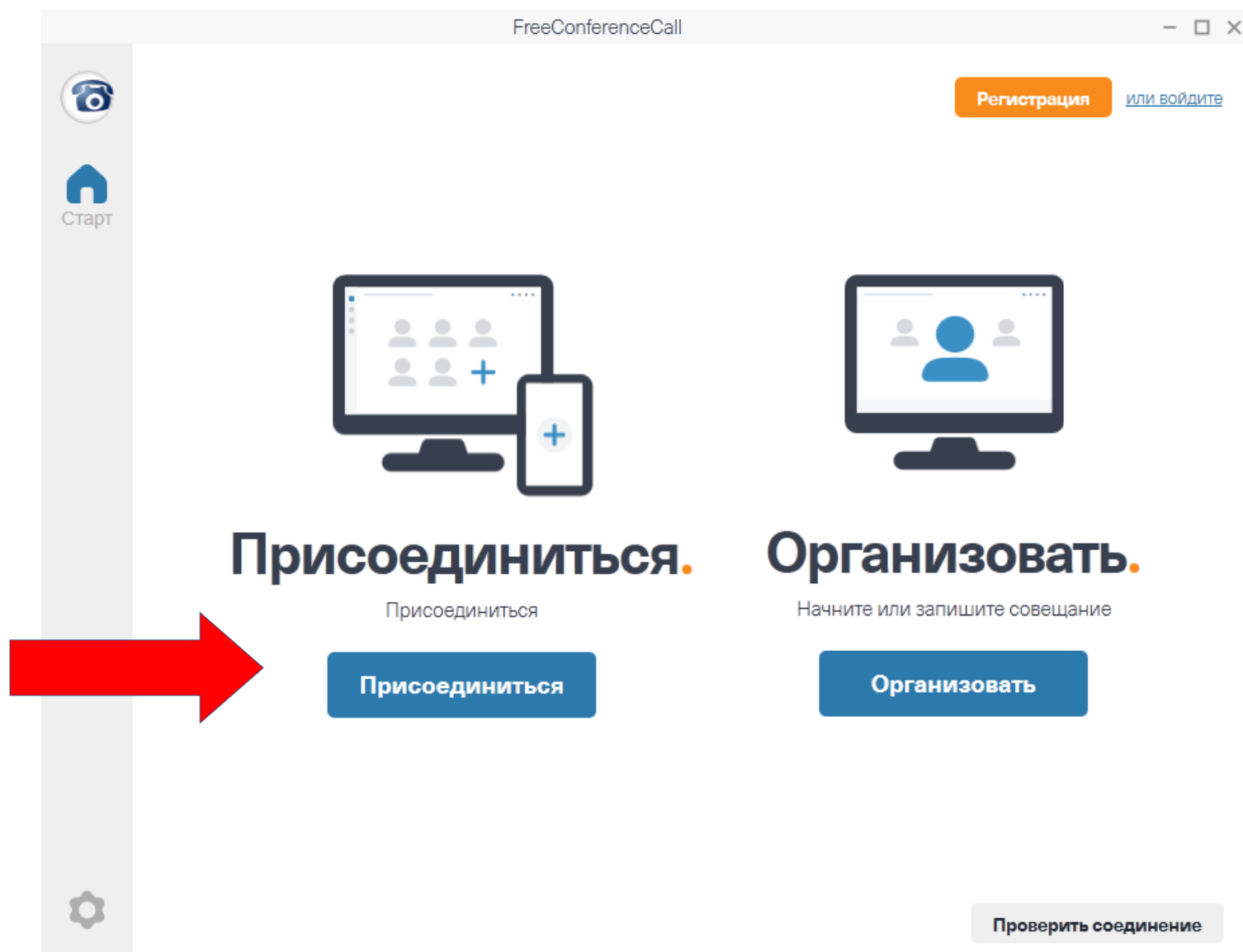


После смены языка нам предложат перезапустить приложение

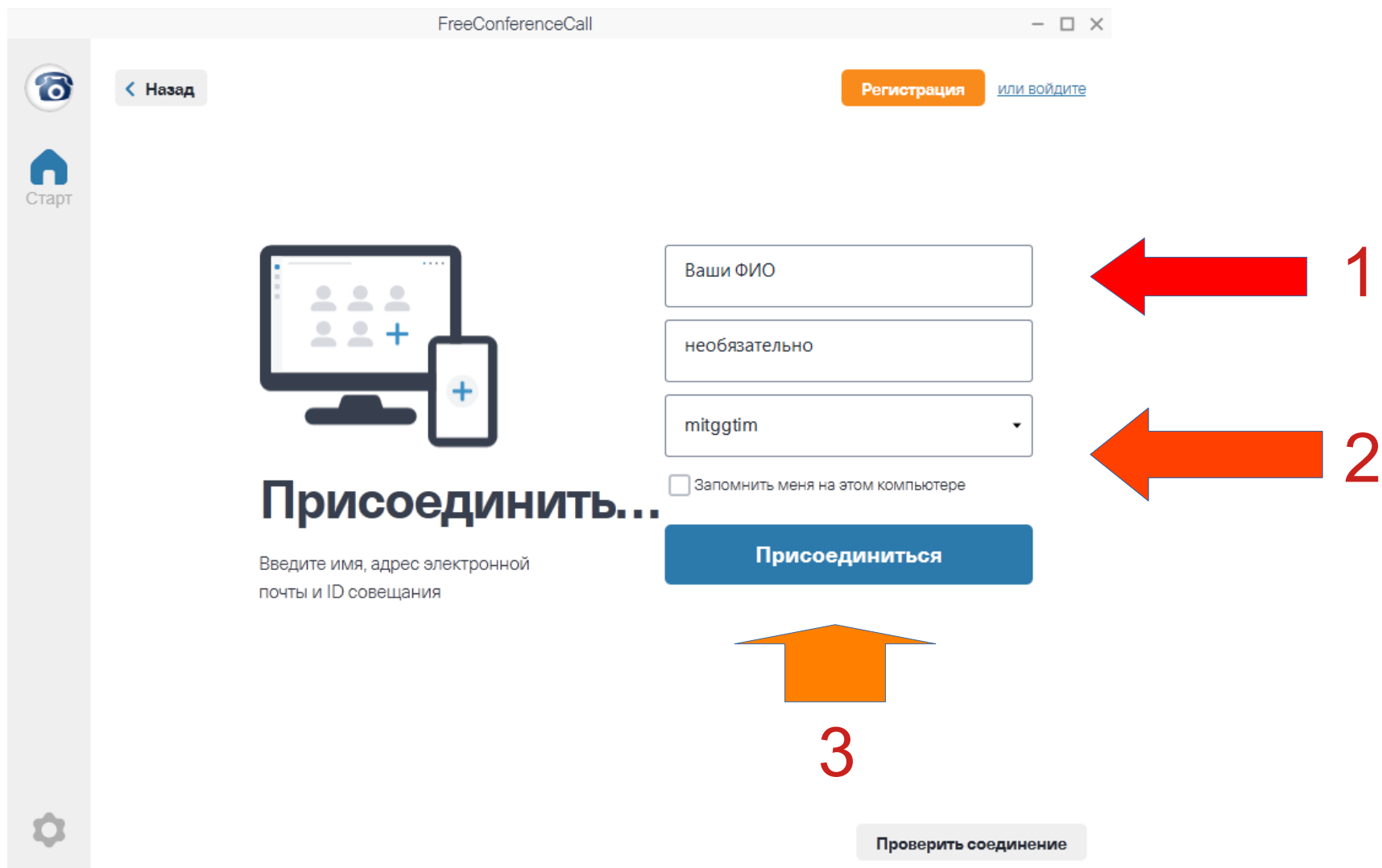


Нажимаем Restart application

# После перезапуска присоединяемся к комнате



# Вводим ФИО и название комнаты (mitggtim)



The screenshot shows the 'FreeConferenceCall' registration interface. On the left is a sidebar with icons for a phone, a home button labeled 'Старт', and a settings gear. The main area has a 'Назад' button and 'Регистрация' or 'или войдите' links. A central graphic shows a monitor and a smartphone with a plus sign. Below it, the text 'Присоединить...' is followed by instructions: 'Введите имя, адрес электронной почты и ID совещания'. To the right are three input fields: 'Ваши ФИО' (labeled 1 with a red arrow), 'необязательно' (labeled 2 with an orange arrow), and a dropdown menu containing 'mitggtim' (labeled 2 with an orange arrow). Below these is a checkbox 'Запомнить меня на этом компьютере' and a blue 'Присоединиться' button (labeled 3 with an orange arrow). At the bottom right is a 'Проверить соединение' button.

FreeConferenceCall

Назад

Регистрация или войдите

Старт

Ваши ФИО

необязательно

mitggtim

☐ Запомнить меня на этом компьютере

Присоединиться

Проверить соединение

Присоединить...

Введите имя, адрес электронной почты и ID совещания

Email (2 строка) не обязателен для ввода


# Меню выбора аудио-канала

FreeConferenceCall - □ ×

## Добро пожаловать в зал ожидания совещания.

В совещании нет участников.

### Позвонить в совещание

 Российская Фе...

8 (958) 473-91-71 ▾

Код доступа: 604914\*


PIN: \*\*\*\*#


Если вы уже набрали номер, нажмите #\*\*\*\*#  
для синхронизации вашего телефона с  
настольным приложением.


или


Компьютерное аудио


Я решу позже


 Откл. мик.


 Аудио


 Видео

 Пригласить

 Участники

 Чат

 Настройки

 Покинуть

Выбираем — Компьютерное аудио

# Меню настроек оборудования

ID онлайн-совещания: mitggtim



[< Назад](#)


## Добро пожаловать в зал ожидания совещания.

В совещании нет участников.

### Выберите ваш микрофон и динамики

Устройства записи:

Как в системе ▾




☒ Использовать режим подавления ...

☐ Автоматическая регулировка уровня

Устройства воспроизведения:

Как в системе ▾



Далее

Я решу позже

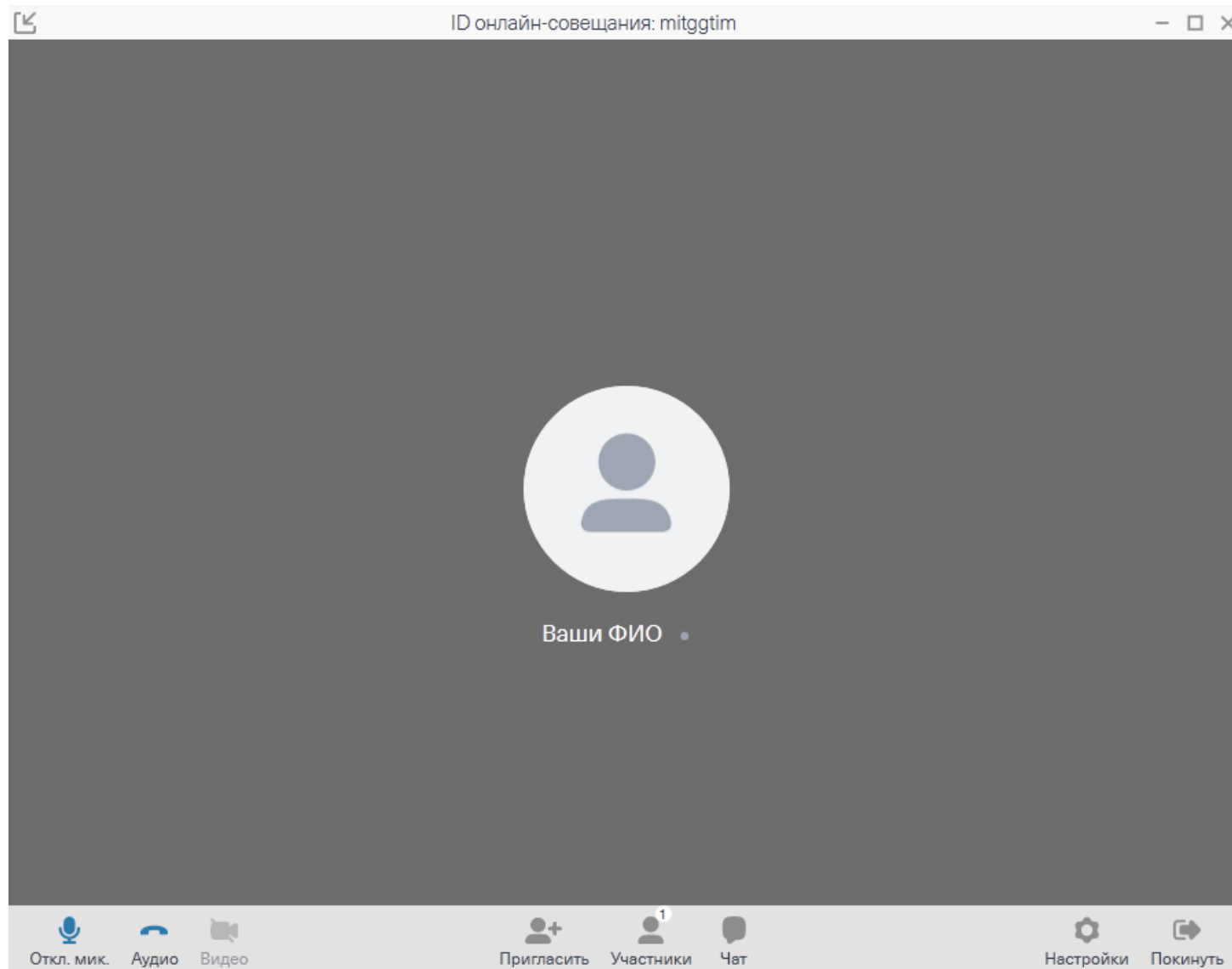
 Откл. мик.  
 Аудио  
 Видео

 Пригласить  
 Участники  
 Чат

 Настройки  
 Покинуть

Оставляем по умолчанию, кликаем Далее

# Интерфейс программы



Базовые моменты по  
непосредственной работе в  
программе — в отдельной  
презентации





# ВОЗМОЖНЫЕ ПРОБЛЕМЫ И ОШИБКИ



# Нажали на установочный файл но ничего не происходит

Загрузки | FreeConferenceCall.com | libreoffice change presentat

Free Conferencing Corporation [US] | https://www.freeconferencecall.com/downloads

Есть участники из других стран? Мы предлагаем местные номера в 70+ странах. [Просмотреть список поддерживаемых стран.](#)

FreeConferenceCall.com\* Меню ▼ Онлайн-совещания ▼

Русский ▼ 8 (499) 371-06-80 Регистрация Войти

## Правильные загрузки для вашего устройства

Ноутбук в Лос-Анджелесе? Мобильный в Москве? ПК в Дубае? Планшет в Тайбэе? Никаких проблем! Приложения FreeConferenceCall.com доступны для широкого круга устройств, включая видеоконференции и демонстрацию экрана на Mac® и ПК. Подробнее о [системных требованиях](#).

### macOS®

Предпочитаете Mac? Выберите предпочтительный веб-браузер и станьте виртуозом виртуальных совещаний с приложением для Mac.

[Системные требования для Mac](#)

Скачать для macOS

### Windows

Вы сторонник Windows® ПК? Используйте любой веб-браузер для организации онлайн-совещаний или присоединения к чужим совещаниям с функциями видео, аудио или демонстрации экрана.

[Системные требования для Windows](#)

Скачать для Windows

[Скачать .MSI версию](#)

### Linux

Вам нравится этот милый маленький пингвин от Linux®? Организуйте собственные онлайн-совещания или присоединяйтесь к совещаниям коллег с приложением для Linux.

[Системные требования для Linux](#)

Скачать для Linux

Активация Windows  
Чтобы активировать Windows, перейдите в раздел "Параметры".

Windows taskbar icons: Start, Task View, Edge, File Explorer, Mail, Photos, Downloads, FreeConferenceCall.com (highlighted with a red arrow).

System tray: Network, Volume, Date/Time (5:46, 30.03.2020), Notifications (4).

Установочный файл работает в фоне — надо нажать на иконку и сделать активным экраном